

# Hướng dẫn tải và sử dụng TOOL VNZLOGIN



```
22 var selector = 'div.MjjYud';
23 await vnz.waitForSelector(selector, {timeout: 5000});
24 var elms = await vnz.findBySelectors(selector);
25 vnz.log('page', page)
26 vnz.log('elms', elms.length)
27 for(let i = page; i < elms.length - 1; i++) {
28   try {
29     var linkElm = await elms[i].waitForSelector('span > a', {timeout: 5000});
30     if(!linkElm) continue
31     let link = await linkElm.evaluate(el => el.getAttribute('href'));
32     vnz.log('link', link);
33     if(link == url) {
34       await vnz.sleep(vnz.getRandomNumber(5000, 6000)); //<milliseconds>
35       await linkElm.click();
36       await vnz.sleep(vnz.getRandomNumber(5000, 10000)); //<milliseconds>
37       await nuoi()
38       break;
39     } else {
40       var lis = await elms[i].$('div.d4rhi > ul > li');
41       if(lis.length > 0) {
42         for(let ii = 0; ii < lis.length; ii++) {
43           var linkElm1 = await lis[ii].waitForSelector('span > a');
44           let link1 = await linkElm1.evaluate(el => el.getAttribute('href'));
45           if(link1 == url) {
46             await vnz.sleep(vnz.getRandomNumber(10000, 20000)); //<milliseconds>
47             await linkElm1.click();
48             await vnz.sleep(vnz.getRandomNumber(1000, 3000)); //<milliseconds>
49             await nuoi()
50             break;
51           }
52         }
53       }
54     }
55   } catch(e) {}
56 }
57 await vnz.sleep(2000); //<milliseconds>
58 await vnz.ScrollToBottom(vnz.getRandomNumber(5000, 10000));
59 await vnz.sleep(5000); //<milliseconds>
60 await vnz.sleep(2000); //<milliseconds>
61 await vnz.scrollToBottom(vnz.getRandomNumber(2000, 10000));
62 await vnz.scrollToBottom(vnz.getRandomNumber(2000, 10000));
63 await vnz.scrollToBottom(vnz.getRandomNumber(2000, 10000));
64 } catch(e) {}
65 }
66 }
67 }
68 }
```



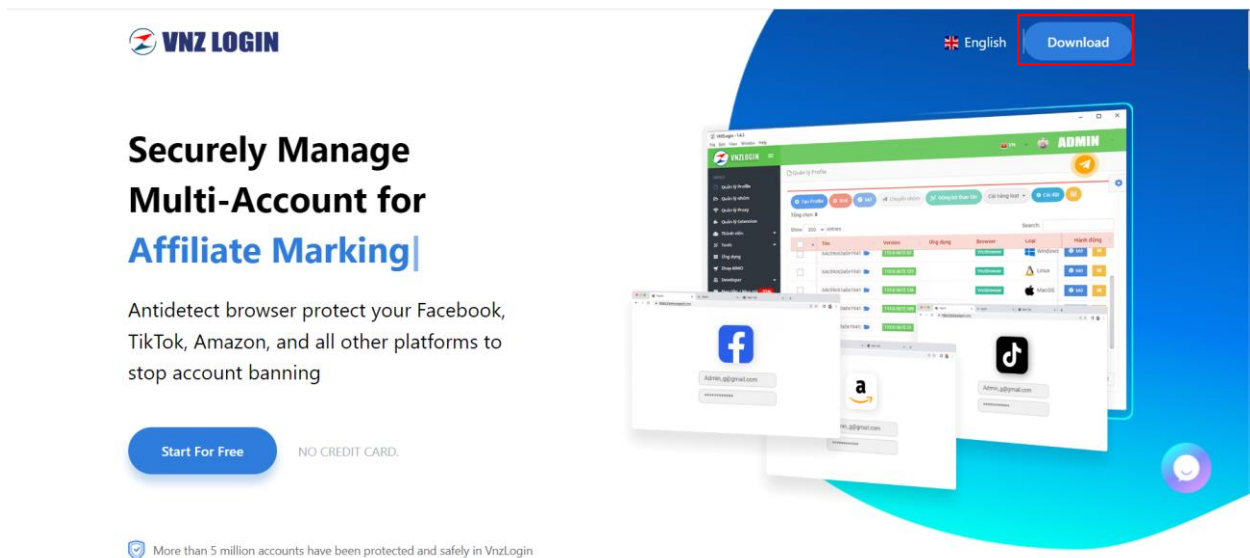
<https://www.facebook.com/vnzloogin>



035.26.24.345

**Link download tools tại website:**

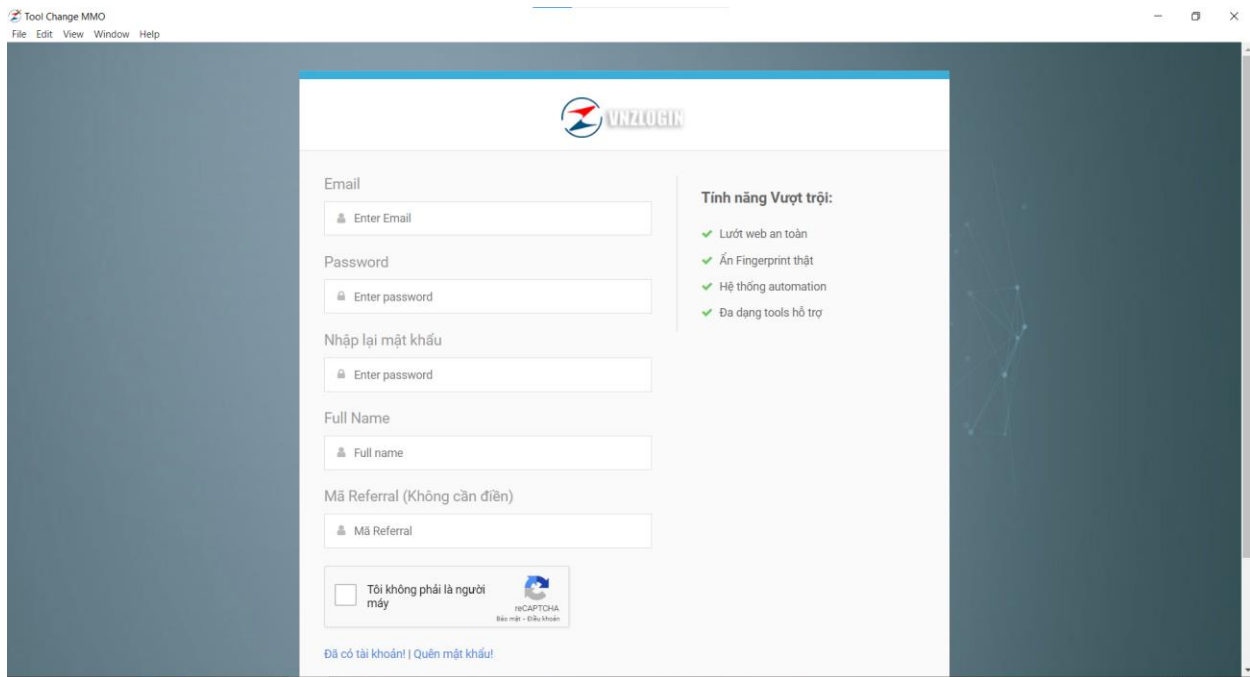
**<https://vnzlogin.com/>**



The banner for VNZ LOGIN features the logo on the top left. The main headline reads "Securely Manage Multi-Account for Affiliate Marking". Below this, it states "Antidetect browser protect your Facebook, TikTok, Amazon, and all other platforms to stop account banning". A blue button labeled "Start For Free" is accompanied by the text "NO CREDIT CARD.". On the right, a red box highlights a "Download" button. Below the button, there are screenshots of the VNZ LOGIN admin interface and three browser windows displaying Facebook, Amazon, and TikTok profiles, all using the same email address "Admin.gp@gmail.com". At the bottom, a small text says "More than 5 million accounts have been protected and safely in VnzLogin".

**Sau khi tải và cài đặt:**

**Mở tools và đăng ký tài khoản:**

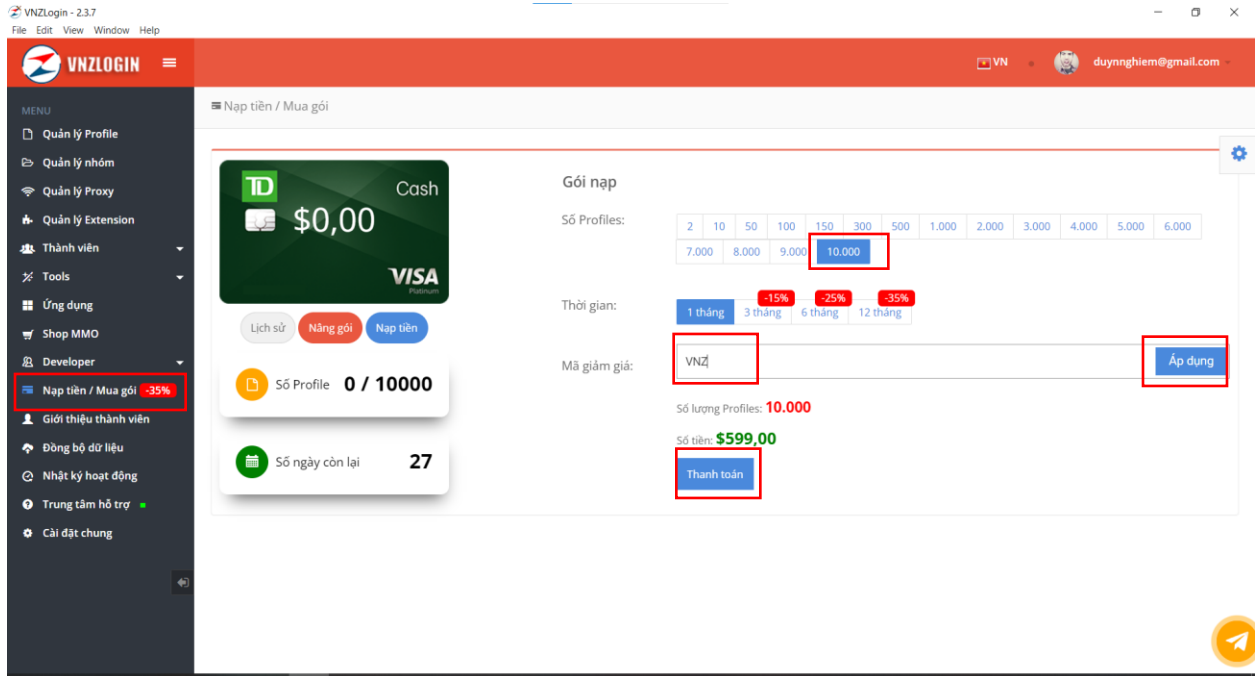


The registration form is displayed within a browser window titled "Tool Change MMO". The form includes the VNZ LOGIN logo at the top. It contains the following fields: "Email" with a placeholder "Enter Email", "Password" with a placeholder "Enter password", "Nhập lại mật khẩu" (Repeat password) with a placeholder "Enter password", "Full Name" with a placeholder "Full name", and "Mã Referral (Không cần điền)" (Referral code, no need to fill) with a placeholder "Mã Referral". To the right of the form, a section titled "Tính năng Vượt trội:" (Outstanding features:) lists four benefits with green checkmarks: "Lướt web an toàn" (Safe web browsing), "Ấn Fingerprint thật" (Real fingerprint), "Hệ thống automation" (Automation system), and "Đa dạng tools hỗ trợ" (Diverse tools support). At the bottom of the form, there is a checkbox labeled "Tôi không phải là người máy" (I am not a robot) next to a reCAPTCHA logo. Below the checkbox, it says "Đã có tài khoản! | Quên mật khẩu!" (Already have an account! | Forgot password!).

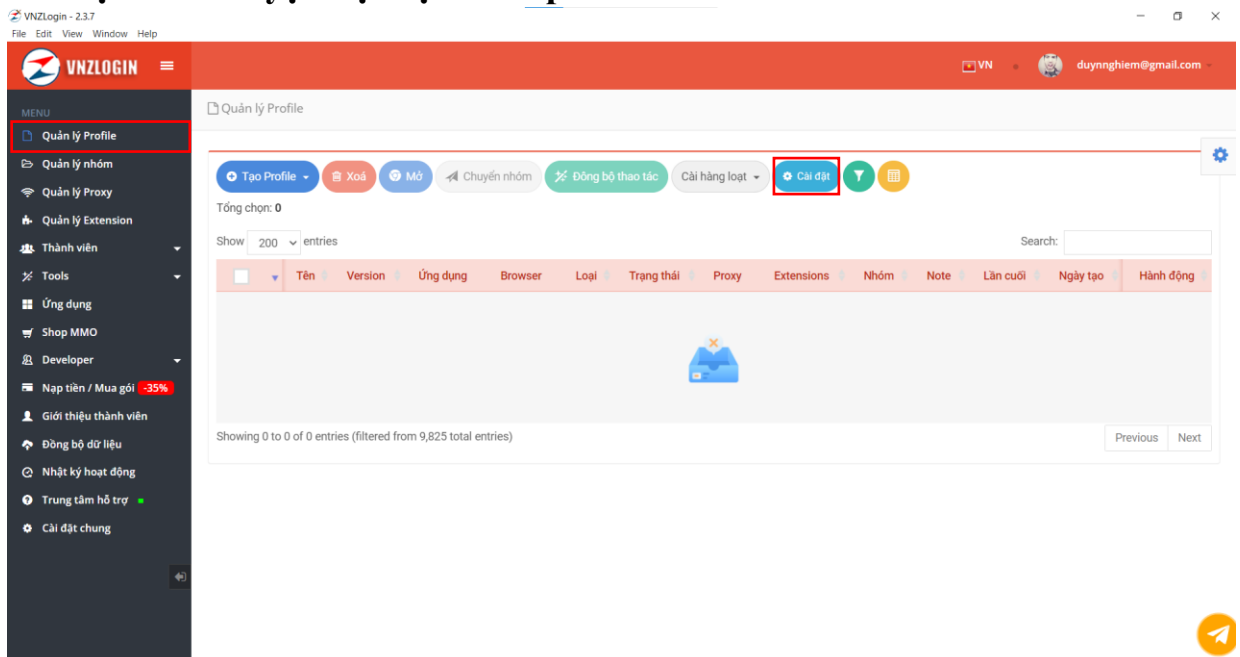
# Hướng dẫn cài đặt mặc định

## 1. Cài đặt profile

**Áp mã khuyến mãi: VNZ**  
để được dung free 10.000 profile



**Cài đặt trình duyệt mặc định cho profile:**



**Cài đặt profile**

Trình duyệt  
VnzBrowser

Loại trình duyệt  
WINDOWS

Start URL (Optional)  
Start URL

Ngôn ngữ [Sửa] Theo IP ☐
  
vi,en;q=0.9,en-US;q=0.8

Số nhân CPU  
RANDOM

Kích thước màn hình  
Theo màn hình hiện tại

User agent version  
RANDOM

Số Ngôn ngữ Random thêm  
0

RAM  
RANDOM

Canvas WebGL

## 2. Tạo profile

Quản lý Profile

Tạo Profile
Xóa
Mở
Chuyển nhóm
Đồng bộ thao tác
Cài hàng loạt
Cài đặt

Tạo một
Tạo nhanh

Search:

	Tên	Version	Ứng dụng	Browser	Loại	Trạng thái	Proxy	Extension	Hành động
	65126e85514dbcf	115.0.5776.0		VnzBrowser	Windows	Hoạt động			Mở
	65126e84514dbcf	115.0.5790.6		VnzBrowser	Windows	Hoạt động			Mở
	651255be3faa441	115.0.5759.1		VnzBrowser	Windows	Hoạt động			Mở

## 3. Cài đặt chung mặc định:

### Cài đặt chung:

VNZLogin - 2.3.7

File Edit View Window Help

VNZLOGIN

VPN duyngiem@gmail.com

QUẢN LÝ PROFILE

QUẢN LÝ NHÓM

QUẢN LÝ PROXY

QUẢN LÝ EXTENSION

THÀNH VIÊN

TOOLS

ỨNG DỤNG

SHOP MMO

DEVELOPER

NẠP TIỀN / MUA GÓI 35%

GIẢI THƯỞNG THÀNH VIÊN

ĐỒNG BỘ DỮ LIỆU

NHẬT KÝ HOẠT ĐỘNG

TRUNG TÂM HỖ TRỢ

CÀI ĐẶT CHUNG

OTP Api

Không đúng

ON Auto Update

ON Mouse emulator

ON Hiện Mouse

ON Chặn trùng Proxy

ON Headless

ON Chặn load ảnh

ON Chặn load media

ON Tắt âm thanh

ON Disable GPU

ON Xóa cache khi đóng Profile

ON Disable Devtool

ON Screen

ON Auto

Slider (12%)

Width: 1928

Height: 1028

Tuỳ chỉnh kích thước màn hình khi chạy

## Gắn Key giải captcha và key OTP tương ứng các web đã mua (nếu có)

Captcha

ANYCAPTCHA

ApiKey ANYCAPTCHA

OTP Api


SIM24

SIM24 ApiKey (Token)

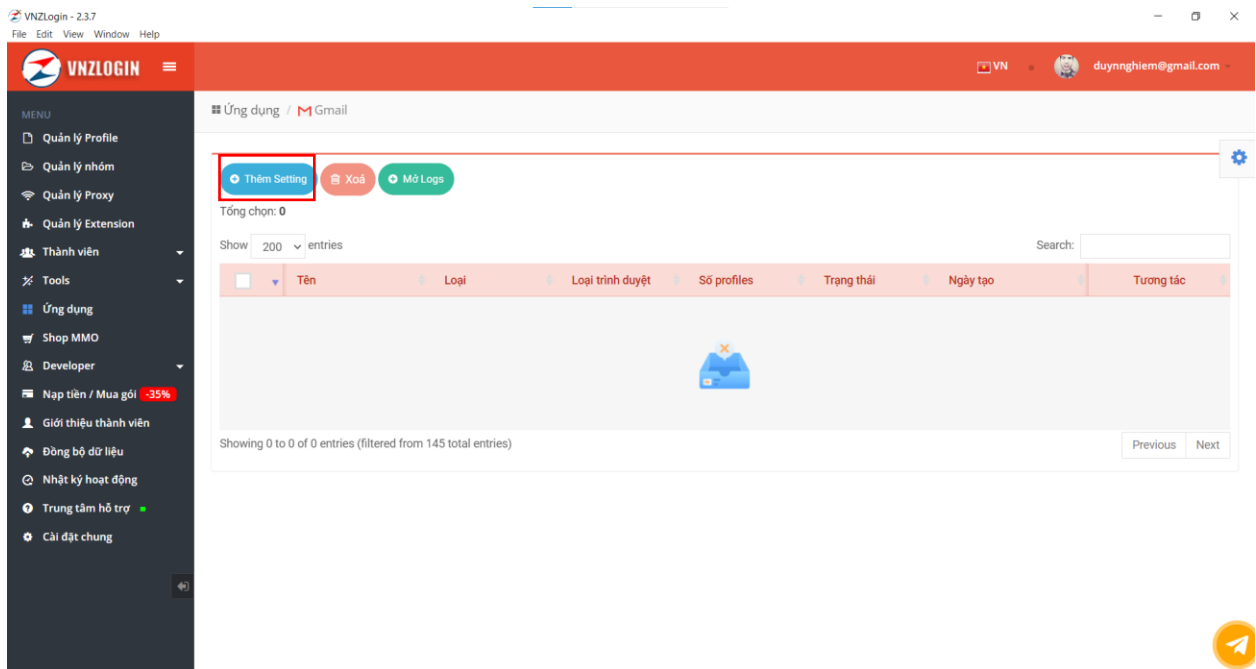

Timeout OTP (phút) (Thời gian tối đa đợi tin nhắn)

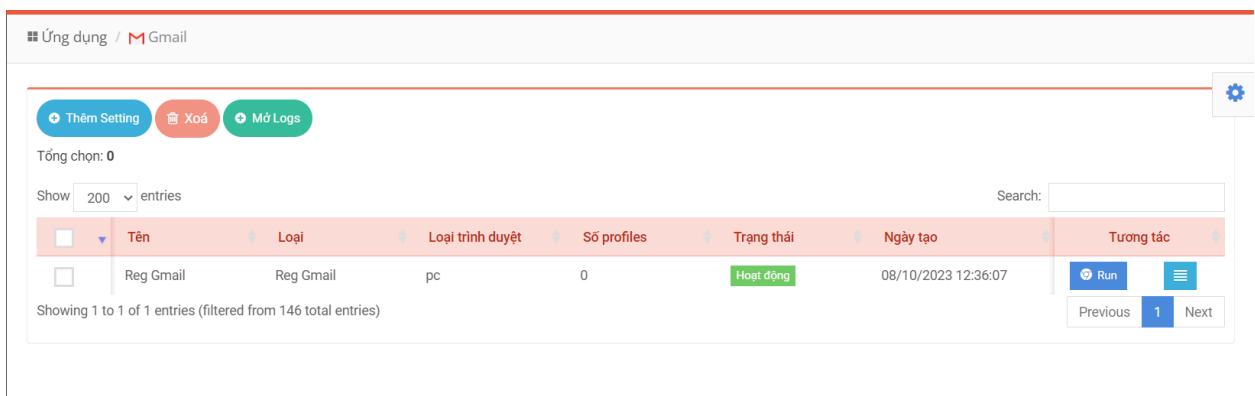
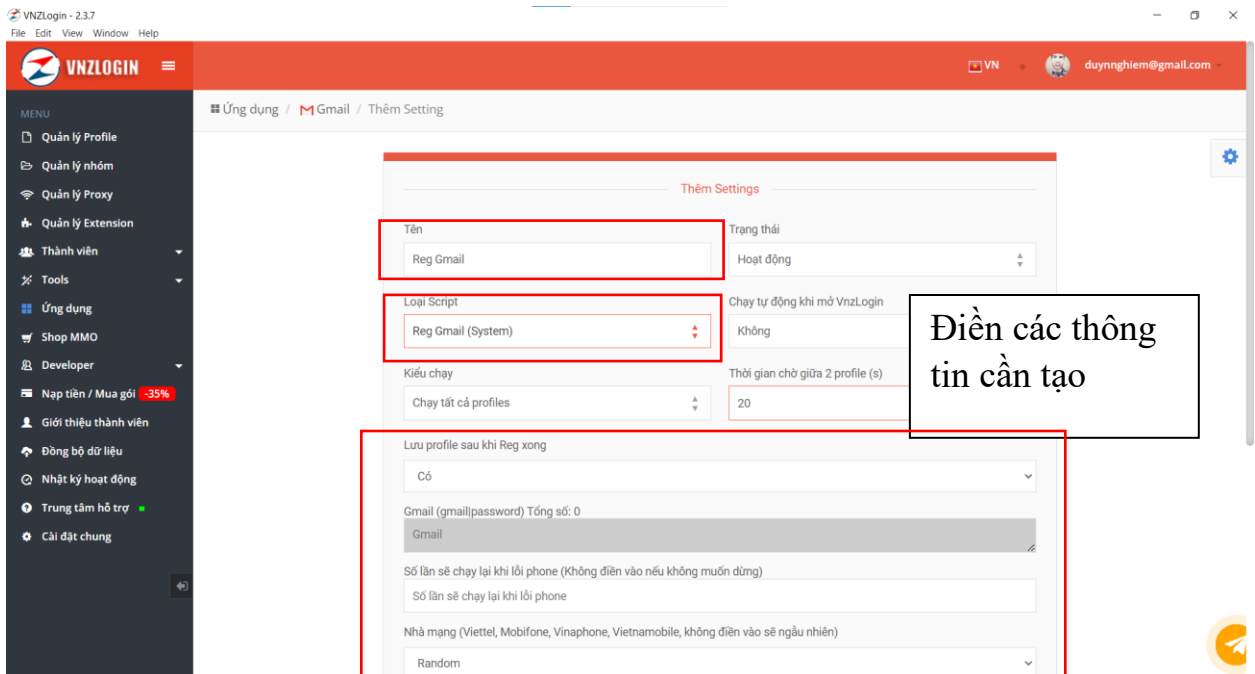
## Tạo ứng dụng và chạy

### 1. Cài đặt ứng dụng muốn chạy

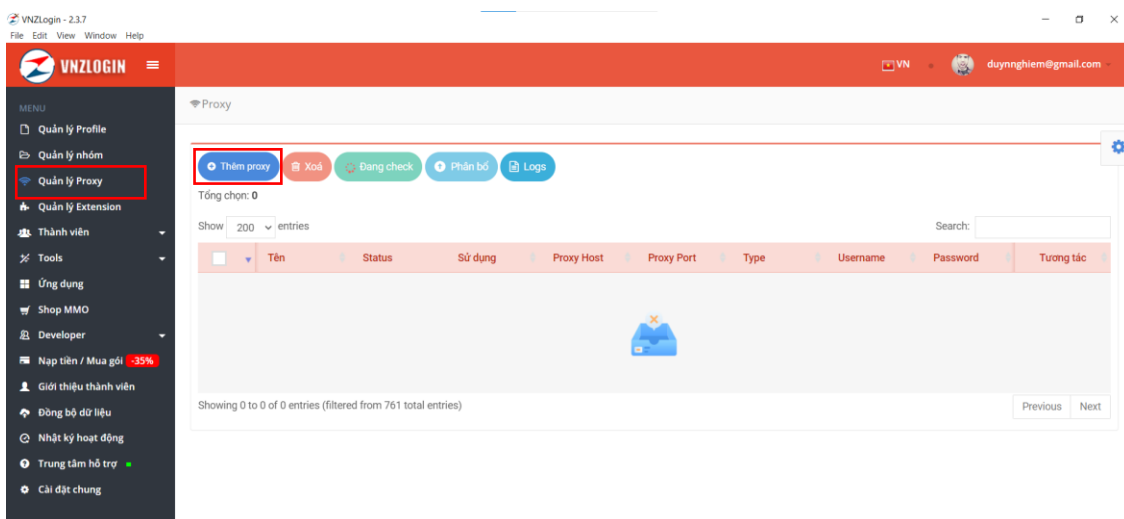


## Ví dụ: Chạy reg gmail





## Tạo và gán proxy cho từng profile cần chạy (nếu có):



## Chọn web mua proxy tương ứng

Proxy / Thêm Proxy

Một Proxy

Nhiều Proxy

Tên

Đặt tên cho từng proxy

Loại Proxy

TinProxy

HTTPs

HTTP

Socks4

Socks5

Tinsoft

Tm Proxy

DT Proxy

ShopLike

TinProxy

MinProxyV4

MinProxyV6

API

Lệnh

Trở lại

Lưu

Một Proxy

Nhiều Proxy

Tên

Đặt tên cho từng proxy

Loại Proxy

TinProxy

Api Key

Gắn Key đã mua

☒ Thay đổi ip mỗi lần bật profile

Vị trí

Random

Trở lại

Lưu



## Kiểm tra proxy

Tổng chọn: 3

Show 200 entries

Search:

	Tên	Status	Sử dụng	Proxy Host	Proxy Port	Type	Username	Password	Tương tác
<input checked="" type="checkbox"/>	key3		Chưa sử dụng			tinproxy			Sửa
<input checked="" type="checkbox"/>	key2		Chưa sử dụng			tinproxy			Sửa
<input checked="" type="checkbox"/>	key1		Chưa sử dụng			tinproxy			Sửa

Showing 1 to 3 of 3 entries (filtered from 764 total entries)

Previous 1 Next

## Gắn proxy tương ứng cho từng profile:

Quản lý Profile

Tổng chọn: 3

Show 200 entries

Search:

	Tên	Version	Ứng dụng	Browse	Trạng thái	Proxy	Extensor	Hành động
<input checked="" type="checkbox"/>	652240f2c6c4daa-	116.0.5835.0	VnzBrowser		Hoạt động			Mở
<input checked="" type="checkbox"/>	652240f1c6c4daa-	116.0.5845.71	VnzBrowser		Hoạt động			Mở
<input checked="" type="checkbox"/>	652240f0c6c4daa-	116.0.5799.0	VnzBrowser		Hoạt động			Mở

Showing 1 to 3 of 3 entries (filtered from 9,869 total entries)

Previous 1 Next

Cập nhật Proxy

Proxy:

Lần lượt từng profile

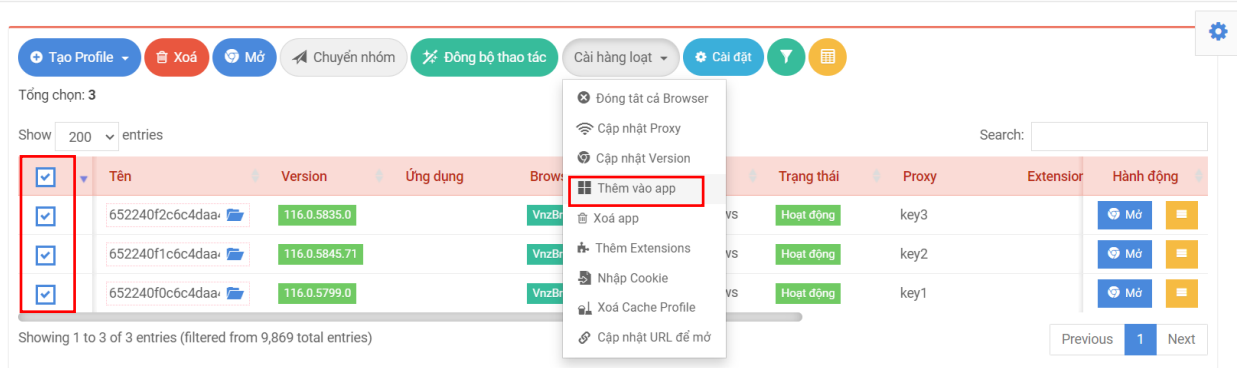
☒ Chỉ Proxy chưa sử dụng

Done

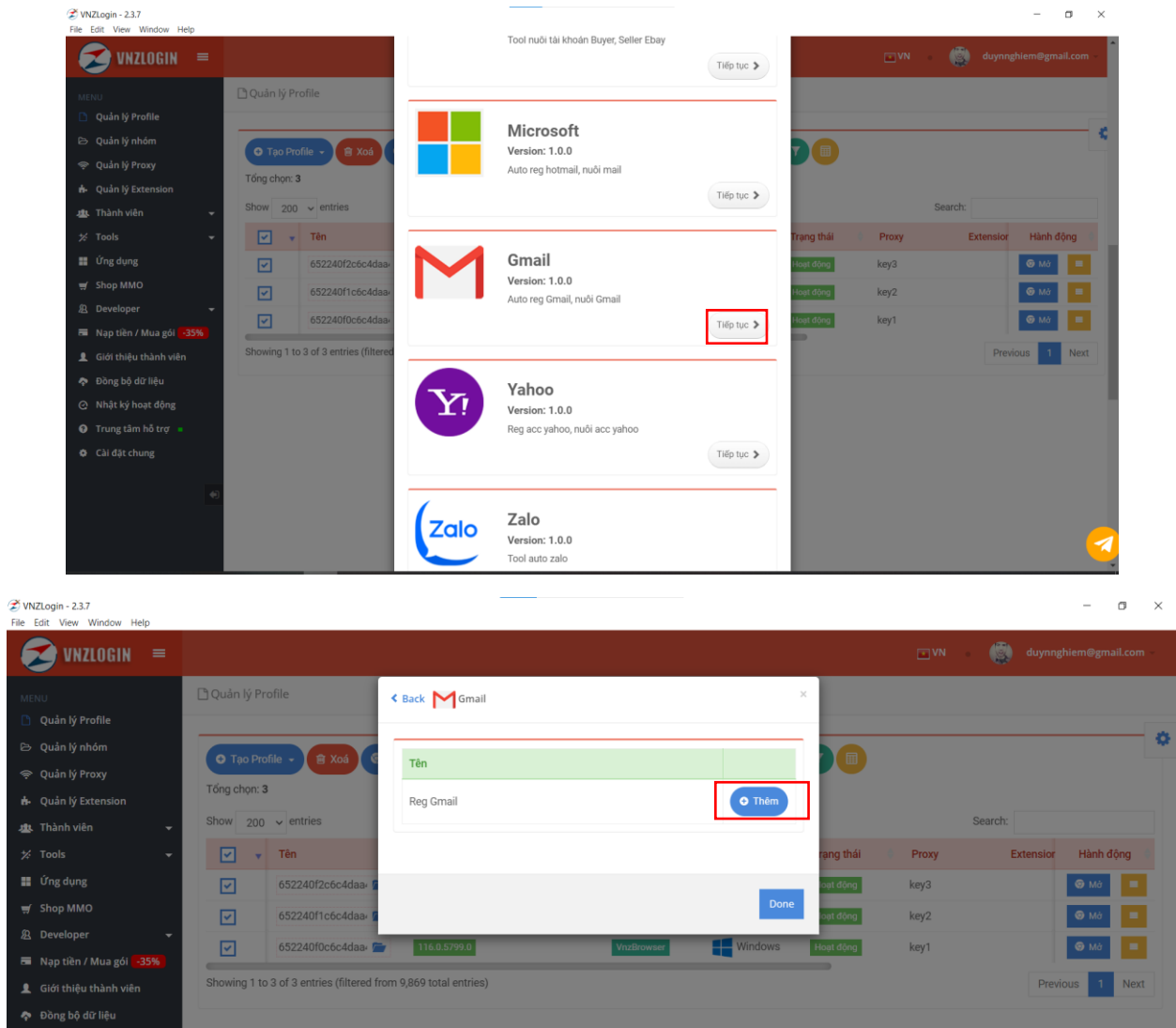
Search:

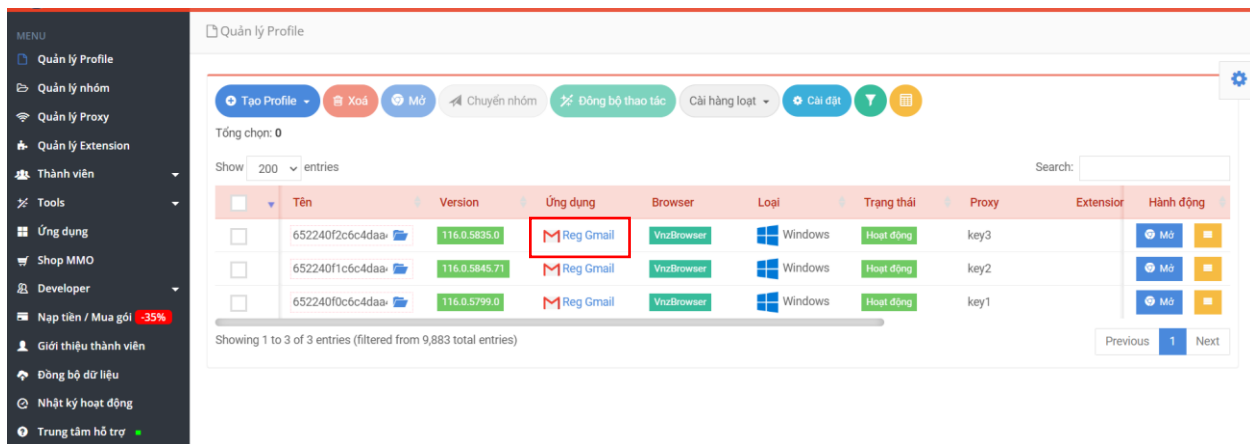
Browser	Loại	Trạng thái	Proxy
VnzBrowser	Windows	Hoạt động	key3
VnzBrowser	Windows	Hoạt động	key2
VnzBrowser	Windows	Hoạt động	key1

## Gắn Profile với ứng dụng cần chạy:



## Ví dụ chạy ứng dụng reg gmail đã tạo ở trên:





## Điều chỉnh thay đổi các thông tin tại đây:

